Modelo Gestión de Campus Virtual

Carga de Contenido y gestión de Perfiles

Capacitación 2

Octubre 4 -2019

Omar Rodriguez

Plan de Capacitación

Sesión		Fecha	Nombre	Dur.
☑	1	oct-02	Contextualización del proyecto y estructura de la solución	1,5 h
☑	2	oct-04	Carga de contenido y gestión de perfiles	1,5 h
☐	3	oct-09	Gestión de usuarios e integraciones	1,5 h
☐	4	oct-11	Gestión y configuración SISI	1,5 h
☐	5	oct-16	Revisión protocolo de seguridad, migración y dudas	1,5 h

Administrador de Contenidos

- CMS son las siglas de Content Management System, o lo que viene a ser un sistema de gestión de contenidos para páginas web. Un CMS es un software desarrollado para que cualquier usuario pueda administrar y gestionar contenidos de una web con facilidad y sin conocimientos de programación Web.

Plantilla y retícula

Las retículas se emplean en el diseño gráfico y el diseño web para estructurar los contenidos.

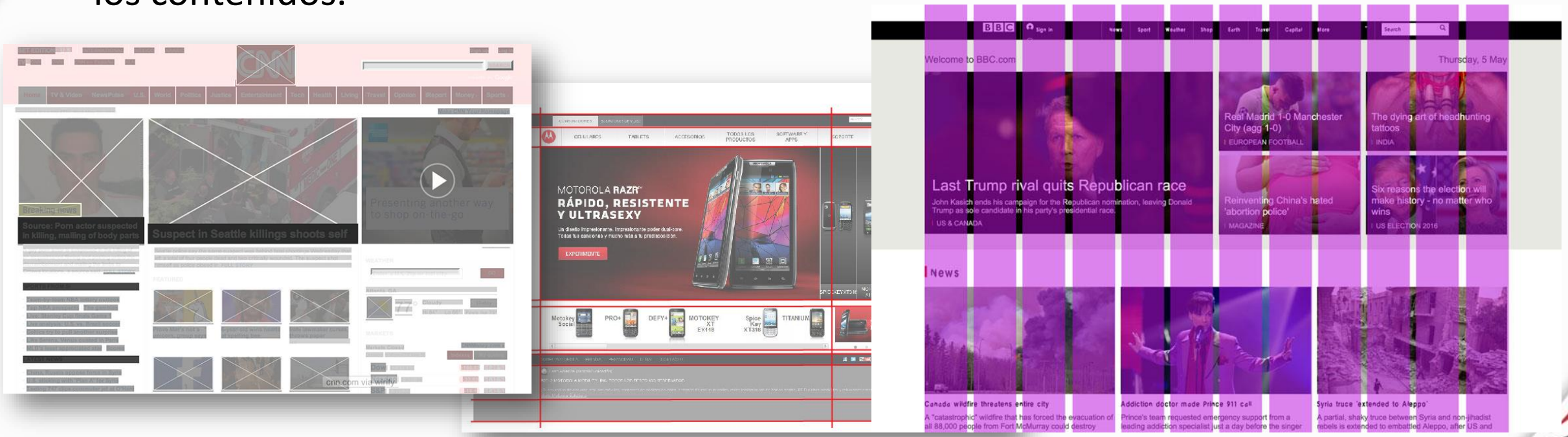

Módulos (Contenedores)

- Los módulos son extensiones ligeras y flexibles que se utilizan para renderizar páginas.
- Estos módulos son a menudo "cajas" dispuestas alrededor de un componente en una página típica.
- Los módulos se asignan por elemento de menú, de esta manera es posible determinar cuando y donde has de mostrarse

- Sin embargo, los módulos no necesitan estar vinculados a componentes.
- Los módulos deben tener una posición dentro de la plantilla.

Componentes

- Los componentes son las principales unidades funcionales del CMS. (como mini-aplicaciones).
- Un componente se muestra en el centro del área de contenido principal de una plantilla (dependiendo de la plantilla).
- La mayoría de los componentes tienen dos partes principales: La parte de administración y la parte del sitio o interfaz pública.
  - La parte del sitio es lo que se usa para generar las páginas de su sitio web cuando lo solicitan los visitantes.
  - La parte de administración es la que proporciona una interfaz para configurar y gestionar los distintos aspectos del componente y es accesible a través de la aplicación de administración del CMS.

Plugins

- Un plugin es un tipo de extensión Para el CMS.
- Los plugins proporcionan funciones que están asociadas con el lanzamiento de eventos.
- Cuando se produce un evento determinado, todas las funciones del plugin asociado con el evento se ejecutan en secuencia.
- Esta es una poderosa manera de ampliar la funcionalidad de la Plataforma.

Menús

- Un Menú es un conjunto de elementos de menú que se utilizan para la navegación por el sitio web.
- Cada elemento de menú define una URL a una página del sitio
- Cada elemento tiene parámetros de configuración que controlan los contenidos (artículos, categoría o categorías, listas, elementos etiquetados, etc,) y estilo (módulo(s), diseño) de la página.

Banner/Sliders

- Sliders son la nueva tendencia en diseño web, una forma espectacular de transición y animación en las imágenes de su sitio web. Un método eficaz de captación y enganche del usuario, otra estrategia más para mejorar la competitividad de unaempresa.

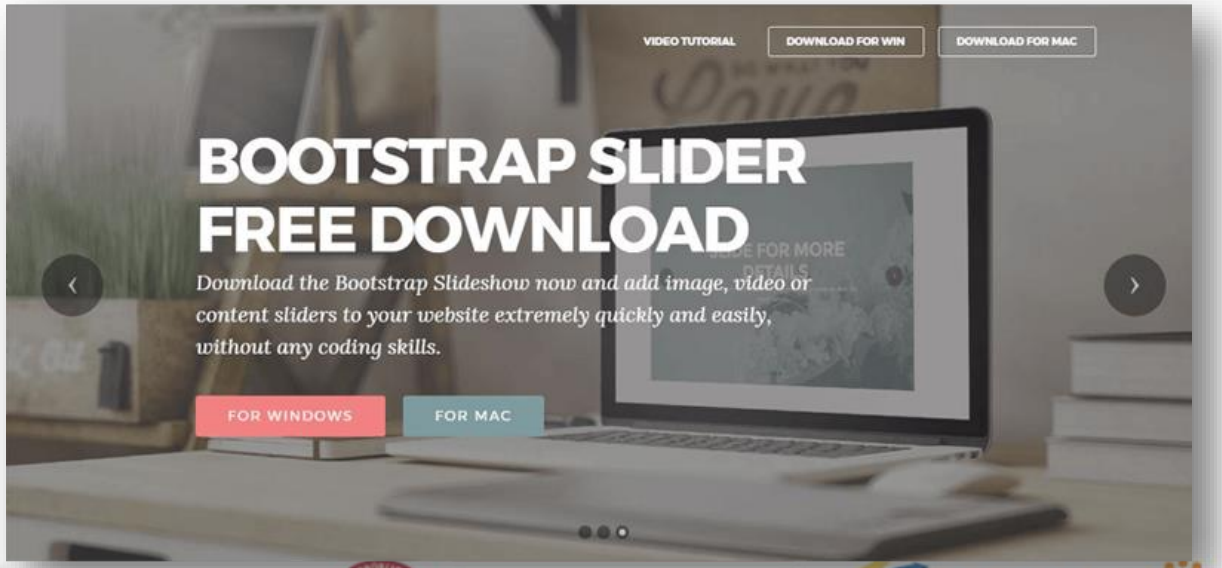

Quix

- Permite la creación de páginas y sitios web visualmente impresionantes y profesionales sin tener que escribir una sola línea de código.
- Permite gestionar páginas de contenido responsivo para diferentes dispositivos.
- Permite la utilización de diferentes herramientas para la publicación de contenido

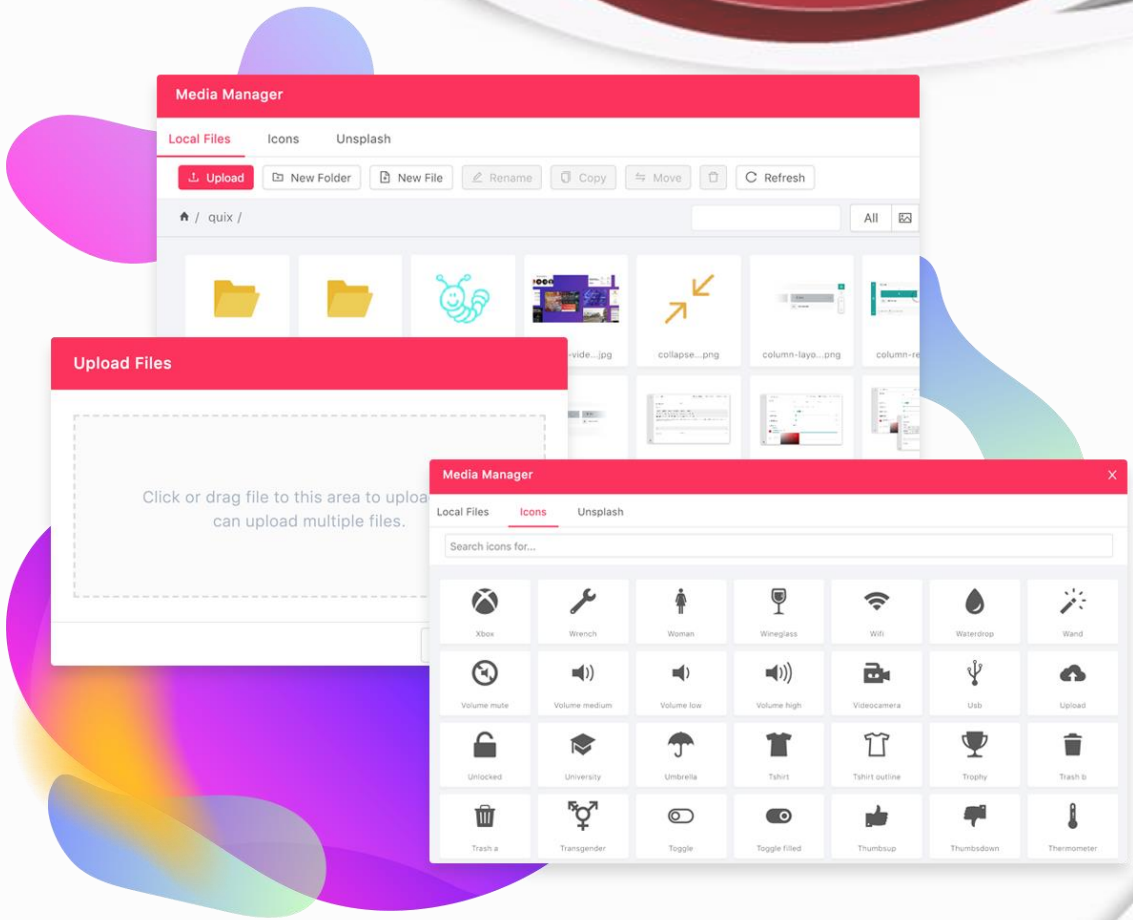

Contenido Digital

El libro aborda de manera minuciosa todos los aspectos que se deben considerar al momento de crear, gestionar y distribuir contenido para la web, su nombre esta ligado con la usabilidad y accesibilidad del usuario ante el contenido en Internet.

1. Características de los contenidos digitales
2. Un modelo para los contenidos digitales
3. Tienes cinco segundos
4. Cómo escribir en espacio digitales

Accesos

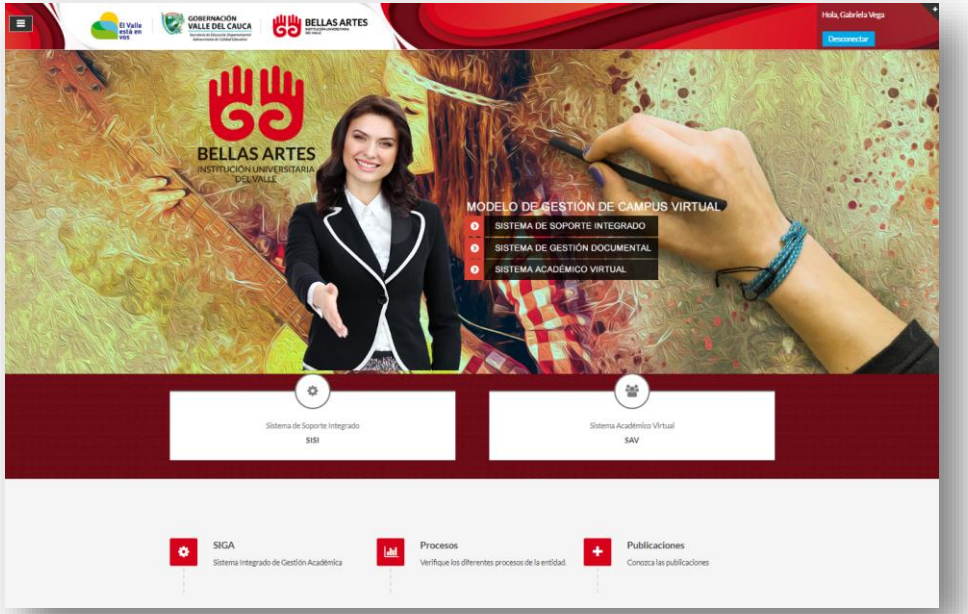

http://gestion.vii-cfji.com/acceso.html

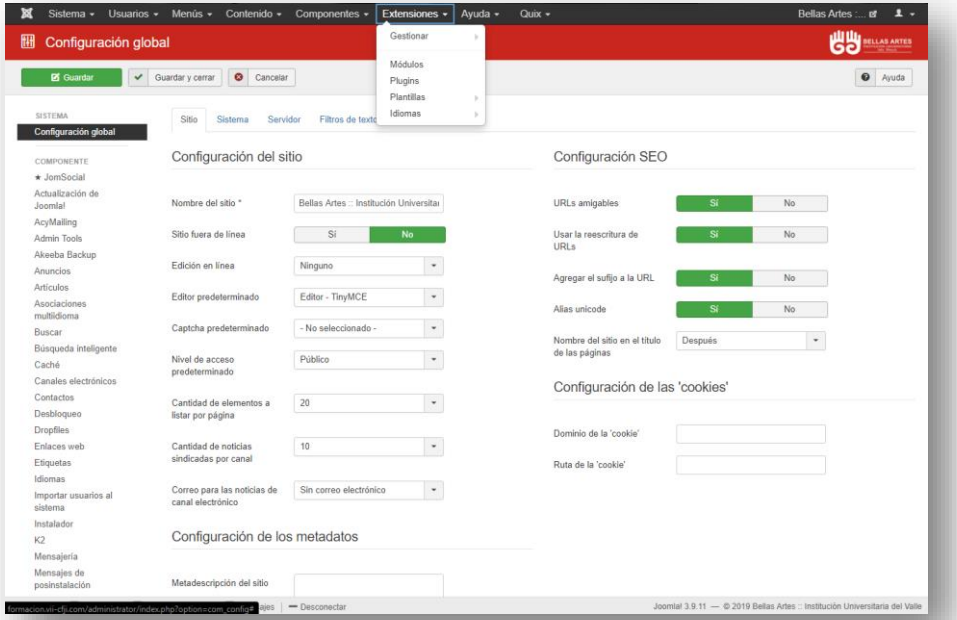

http://formacion.vii-cfji.com/administrator/?R3sp00nse_y3s__=Fr334aCti0n

Recomendaciones

1. Tener una ambiente de pruebas paralelo al de producción.
2. Crear un boceto de la página final antes de implementarla.
3. Realizar cambios en horas no pico.
4. Modificar todo desde el CMS y no directamente desde archivos (Permisos y uso de pre-compiladores)
5. Generar copias de seguridad periódicos.
6. Hacerlo con cariño.

Gracias!!